

Acba digital հավելվածում գրանցման ուղեցույց



Գրանցում հաճախորդների համար

Բանկի հաճախորդներին acba digital-ն առաջարկում է գրանցման 2 տարբերակ՝ բանկային պրոդուկտի տվյալով կամ անձնական տվյալներով:

Գրանցում հաշվի համարով կամ
քարտի թվերով

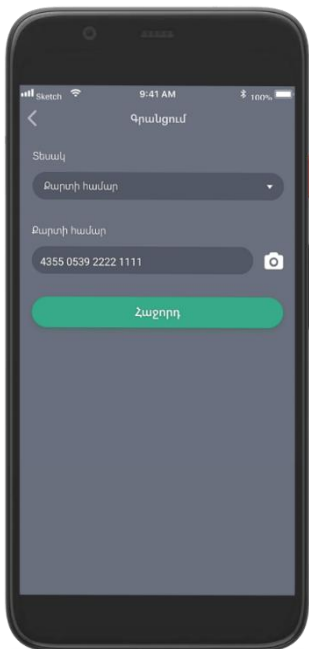
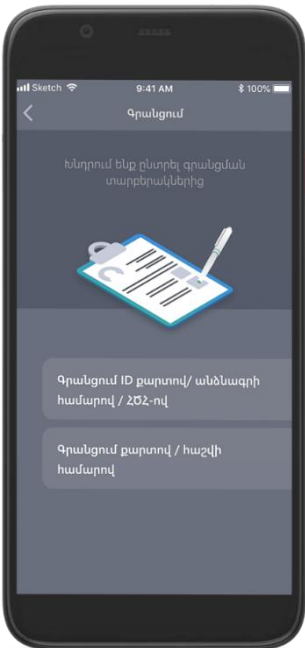


Հավելվածի ներբեռնումից
հետո անհրաժեշտ է սեղմել
«Գրանցվել» կոճակը

1

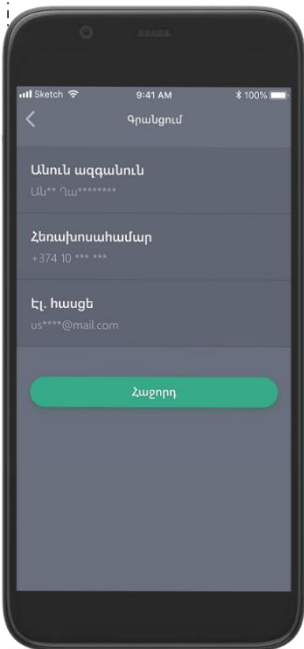
Նոր բացվող պատուհանից
ընտրել «Գրանցում
քարտով/հաշվի համարով»

2



Երրորդ ֆայլով
ընտրել պրոդուկտի
տեսակը՝ քարտ կամ
հաշվեհամար,
համապատասխան
դաշտում լրացնել
տվյալներ

3



Համակարգը կցուցադրի
ոչ լիարժեք տեսքով
որոնման արդյունքը:
Անհրաժեշտ է համոզվել,
որ տվյալները*
արդիական են և սեղմել
«Հաջորդը»

4

*Եթե բանկի համակարգում բացակայում է գրանցված հեռախոսահամար կամ էլեկտրոնային հասցե, համակարգը մերժում է գրանցումը



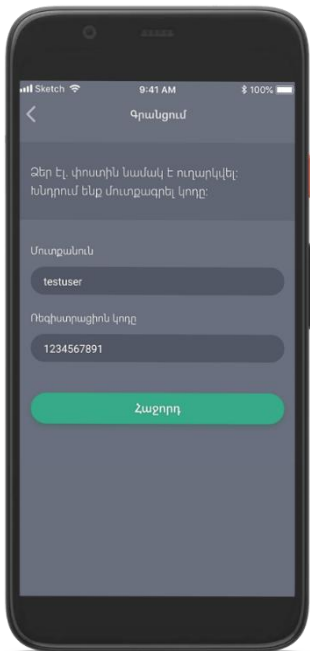
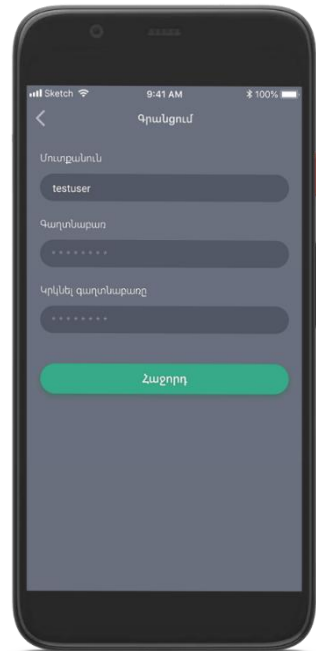
5

Նշված հեռախոսահամարին Բանկի կողմից կուղարկվի կոդ, որն անհրաժեշտ է մուտագրել բացվող պատուհանում

6

Կոդի ստուգումից հետո համակարգը կառաջարկի մուտքագրել Ձեզ հարմար մուտքանուն * և գաղտնաբառ

*Եթե մուտքանունը բանկի համակարգում առկա է, ապա մինչ մյուս փուլն անցնելը համակարգը մերժում է հաճախորդին, առաջարկելով մուտքագրել այլ մուտքանուն

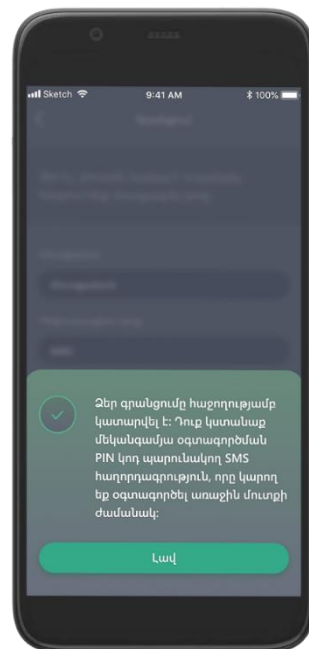


Գրանցումն ավարտին հասցնելու համար, բացվող պատուհանում անհրաժեշտ է մուտքագրել էլ. Հասցեին ուղարկված գրանցման կոդը

7

Գրանցումը հաջողությամբ ավարտելուց հետո բջջային համարին acba digital-ի կողմից կուղարկվի մուտքի PIN կոդը

8



ID քարտով, անձնագրով կամ ՀԾՀ-ով
գրանցում Բանկի հաճախորդների համար

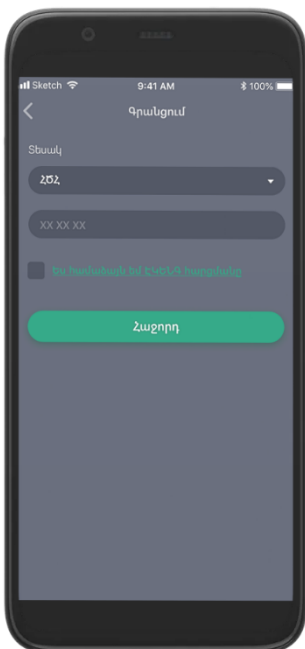
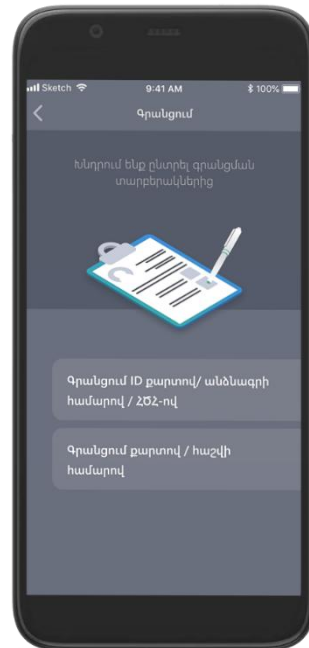


1

Հավելվածի ներբեռնումից
հետո անհրաժեշտ է սեղմել
“Գրանցվել” կոճակը

2

Նոր բացվող պատուհանից ընտրել
“Գրանցում ID քարտով/անձնագրի
համարով/ՀԾՀ-ով



Երրորդ ֆայլով ընտրել
փաստաթղթի տեսակը, որով
անցնելու է գրանցումը, մուտքագրել
տվյալները և համաձայնել էկենգ և
Նորք հարցումներին

3

Համակարգը կցուցադրի ոչ լիարժեք տեսքով որոնման արդյունքը:
Անհրաժեշտ է համոզվել, որ տվյալներն* արդիական են և սեղմել «Հաջորդը»

4

*Եթե բանկի համակարգում բացակայում է գրանցված հեռախոսահամար կամ էլեկտրոնային հասցե, համակարգը մերժում է գրանցումը



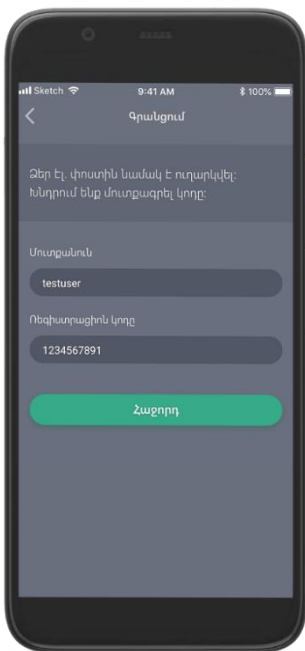


Նշված հեռախոսահամարին Բանկի կողմից
կուղարկվի կոդ, որն անհրաժեշտ է մուտագրել
բացվող պատուհանում

5

Կոդի ստուգումից հետո համակարգը
կառաջարկի մուտքագրել Ձեզ հարմար
մուտքանուն * և գաղտնաբառ

6



Գրանցումն ավարտին հասցնելու համար, բացվող
պատուհանում անհրաժեշտ է մուտքագրել էլ.
Հասցեին ուղարկված գրանցման կոդը

7

Գրանցումը հաջողությամբ ավարտելուց հետո
բջջային համարին acba digital-ի կողմից կուղարկվի
մուտքի PIN կոդը

8

